

オンラインチケット予約

COM Language School

オンライン予約のご準備

- ▶ オンライン予約をご利用のためには以下が必要となります。
 - ▶ インターネット接続
 - ▶ 以下のブラウザ
 - ▶ Google Chrome
 - ▶ Mozilla Firefox
 - ▶ Microsoft Edge
 - ▶ メールアドレス：事前に当校への登録が必要です。
- ▶ ご質問やご不明な点等ございましたら、下記までお問い合わせください。
info@comlanguageschool.com

登録確認メール

- ▶ システム上でのチケット登録が完了したら、“yoyaku comlangnet.com”よりメールをお送りいたします。

※迷惑メール対策等で、ドメイン指定受信を設定されている場合に、メールが正しく届かないことがございます。受信できるように設定してください。

- ▶ 確認メールには以下情報が記載されております。

- ▶ ユーザーネーム（大切に保管ください）

- ▶ サイトリンク

- ▶ <https://www.comlangnet.com/ticket>

- 上記リンクより、チケット予約ホームに画面へ進みます。

- ▶ <https://www.comlangnet.com/site/request-password-reset>

- 上記リンクより、新規パスワード登録画面へ進みます。

登録確認メール

山田太郎様

万緑の候。平素は本校の教育にご理解・ご協力賜りまして有難うございます。
生徒の皆様へ緊急事態宣言補講レッスンチケットを5月28日にご送付致しました。緊急事態宣言補講レッスンチケットは6月3日（水）より生徒様お一人につき、月に1回ずつ、期限は2021年3月までお使いいただけます。できるだけ多くの生徒の皆様にご受講いただくため、レッスンのキャンセルは不可とさせていただきます。お送りしたリンク（この部分）をクリックしてください。

<https://www.comlangnet.com/ticket>

→ チケット予約ホームへ

→ ユーザー名

あなたのユーザー名は「yamada.taro」です。

パスワードをお忘れの方は下記のリンクをクリックしてパスワードの再登録をお願いします。

<https://www.comlangnet.com/site/request-password-reset>

→ 新規パスワード登録へ

《予約サイトの使い方》

チケットメニュー→チケットを選んで利用するをクリック→言語を選ぶ→続く→校舎を選ぶ→続く
→レッスン選択

- グループレッスンの方は必ず、レッスン選択をクリックしご自分のテキストをお選び下さい。
- プライベートレッスンの方はテキストを選ばず直接スケジュールに進みます)

→日時の選択（ブルーの○印のクラスがあります）→予約

引き続き、外国人講師・スタッフ一同、校内のマスク・アルコール消毒などの感染防止に努めて参ります。校内換気・校内の密を避ける目的で、曜日時間を短縮し、一部変則的にクラス移動、スケジュール変更などもございますこと、ご理解賜りますようお願い申し上げます。スクール再開後、皆さまと笑顔でお会いできる事を楽しみに講師・スタッフ一同心待ちにしております。

パスワード登録画面

- ▶ 以下URLより設定可能。
<https://www.comlangnet.com/site/request-password-reset>
- ▶ アカウントパスワードをお持ちでない場合、このサイトから登録可能です。
- ▶ ユーザーネームと登録されたメールアドレスを入力後、「送信」ボタンを押して下さい。
- ▶ 登録されたメールアドレス宛にメールが送信されます。このメールにはパスワード登録に必要なURLリンクが記載されています。

 COM予約サイト 

パスワードをお忘れの場合

ユーザー名 *

メールアドレス *

 日本語  English  Français

パスワード登録メール

- ▶ パスワード登録メールが届きます。メール本文中にあるURLリンクをクリックして、パスワード登録を完了してください。

山田太郎様 (ユーザー名: yamada.taro)

パスワードを未設定の方もしくはお忘れの方はパスワードの再設定を行って下さい。

COMランゲージ予約システムのパスワードの再設定は、以下のURLより再設定の手続きをお願いいたします。

https://www.comlangnet.com/site/reset-password?pkey=%secret_key%

もしご質問がありましたら、以下のURLで問い合わせをしてください。

<https://www.comlangnet.com/site/contact>

- ▶ URLリンクをクリックして、パスワード登録画面に進みます。

パスワード登録画面

- ▶ この画面では新規パスワードの登録が可能です。
- ▶ 新規パスワードを2回入力してください。
- ▶ 入力が完了したら、「パスワードをセットする」をクリックしてください。
- ▶ 新規パスワードの登録完了です。ログイン時には登録されたパスワードをご利用ください。

 COM予約サイト 

[ホーム](#) / [パスワードをセットする](#)

パスワード *

パスワード確認 *

パスワードをセットする

 日本語  English  Français

チケット予約画面

- ▶ 以下URLよりお進みください。
<https://www.comlangnet.com/ticket>
- ▶ すでにサインインされていない場合、
ユーザーネームとパスワードをご入力
ください。

 チケットメニュー

チケットメニュー (1か月に1回を知らせる)
緊急事態宣言補講レッスンチケットは1か月に1回ご利用頂けます。

LDチケット(3月 緊急事態宣言の月1回補講)・グループ

チケットの数: 1

利用するためにクリックしてください。

利用する

LDチケット(3月 緊急事態宣言の月1回補講)・プライベート

チケットの数: 1

利用するためにクリックしてください。

利用する

 COM予約サイト

[ホーム](#) / [ログイン](#)

ログイン

下記にご入力お願いいたします

ユーザー名 *

パスワード *

☒ サインインしたままにする

ログイン

登録されていない方は登録フォームは[こちら](#)
パスワードをお忘れの場合は[こちら](#)

 日本語  English  Français

ログイン画面

- ▶ こちらのページに
 - ▶ ユーザーネームを入力ください
 - ▶ パスワードを入力ください
 - ▶ 長時間接続を維持したい場合は、「サインインしたまま」にチェックする
 - ▶ 「ログイン」ボタンをクリックする
- ▶ 注意事項：ユーザーネームは登録確認メールに記載されたものとなります。comlangnet.com サイトを初めてご利用になる場合やパスワードをお忘れの場合は、以下URLよりパスワードを設定ください。

<https://www.comlangnet.com/site/request-password-reset>

 COM予約サイト

ホーム / ログイン

ログイン

下記にご入力お願いいたします

ユーザー名 *

パスワード *

☒ サインインしたままにする

ログイン

登録されていない方は登録フォームは[こちら](#)

パスワードをお忘れの場合は[こちら](#)

 日本語

 English

 Français

チケット予約画面


- ▶ ログインするとお持ちのチケットでレッスンを予約することができます
- ▶ 最初の画面でチケットのタイプをお選びください。
グループレッスンとプライベートレッスンでは予約方法が若干異なります。（プライベートレッスンには使用するテキスト本の選択がないため。）クリック前に、グループまたはプライベートレッスンのいずれかをよくご確認ください。



グループレッスンのご予約

- ▶ チケットタイプ選択画面にて、「グループレッスン」を選択し、「利用する」をクリックください。
- ▶ ご利用になりたいチケットを選択し、「利用する」をクリックしてください。
- ▶ 受講する言語を選択し、「続く」をクリックしてください。
- ▶ レッスンを受ける場所（またはSkype）を選択し、「続く」をクリックしてください。
- ▶ 注意事項：
 - ▶ 「戻る」ボタンで変更をキャンセルできます。
 - ▶ 画面上左にある矢印ボタンをクリックすることでチケット予約画面に戻ります。



 チケットメニュー

チケットメニュー (1か月に1回を知らせる)
緊急事態宣言補講レッスンチケットは1か月に1回ご利用頂けます。

LDチケット(3月 緊急事態宣言の月1回補講)・グループ

チケットの数：1

利用するためにクリックしてください。

利用する


LDチケット(3月 緊急事態宣言の月1回補講)・プライベート

チケットの数：1

利用するためにクリックしてください。

利用する

グループレッスンのご予約



チケット選択


★チケット

チケット番号：37AG008

有効期限：2020-06-30


利用する







レッスン予約

1 言葉を選びください

☒ 英語 

☐ フランス語 

☐ 中国語 

☐ 韓国語 

☐ スペイン語 

☐ イタリア語 

☐ プログラミング


> 続く

 戻る

2 場所を選びください

3 スケジュール設定





レッスン予約

1 言葉を選びください


2 場所を選びください

☒ 芦屋校

☐ 岡本校

☐ スカイプ

> 続く

 戻る

3 スケジュール設定

4 予約内容確認

グループレッスンのご予約

- ▶ 「レッスン選択」ボタンをクリックください。
- ▶ テキスト本を選択する新しい画面が出てきます。検索欄にテキスト本名を入力することで、フィルター検索することができます。
- ▶ ご利用のテキスト本をクリックして選択ください。
- ▶ テキスト本を選択すると、次にカレンダー上にて日時を選択することができます。（予約可能なレッスン日には青い丸が付いています。）
ご希望の日時をクリックください。
- ▶ 注意事項：満席の場合はレッスンを予約することができません。

←

レッスン予約

1

言葉を選びください

2

場所を選びください

3

スケジュール設定

選択 未設定

グループレッスンチケットの方は必ずレッスン選択をクリックしテキストを選んでください。

レッスン選択

レッスン内容についてのご要望

> 続く

✕ 戻る

4

予約内容確認

グループレッスンのご予約

←

レッスン選択

🔍

Interchange

×

Interchange 1

Interchange 2

Interchange 3

Interchange Intro



←

レッスン選択

←

June 2020

➤

Sun	Mon	Tue	Wed	Thu	Fri	Sat
14	15	16	17	18	19	20

英語レッスン(芦屋校)

本:Interchange 1

開始:Jun 17, 2020 13:50 (40分)

予約2名可

英語レッスン(芦屋校)

本:Interchange 1

開始:Jun 17, 2020 19:40 (40分)

予約4名可

グループレッスンのご予約

- ▶ 受講するレッスンを選択し、「続く」をクリックしてください
- ▶ 受講内容をご確認の上、「予約」をクリックしてください。予約完了となります。

←

レッスン予約

1

言葉を選びください

2

場所を選びください

3

スケジュール設定

選択

英語レッスン(芦屋校)
Jun 17, 2020 13:50 (40分)
グループレッスンチケットの方は必ずレッスン選択をクリック
しテキストを選んでください。

レッスン選択

レッスン内容についてのご要望

> 続く

戻る

4

予約内容確認



←

レッスン予約

1

言葉を選びください

2

場所を選びください

3

スケジュール設定

4

予約内容確認

言葉

英語

学校

芦屋校

選択

英語レッスン(芦屋校)
Jun 17, 2020 13:50 (40分)

内容のご要望

予約

戻る

プライベートレッスンのご予約

- ▶ チケットタイプ選択画面にて、「プライベートレッスン」を選択し、「利用する」をクリックください。
- ▶ ご利用になりたいチケットを選択し、「利用する」をクリックしてください。
- ▶ 受講する言語を選択し、「続く」をクリックしてください。
- ▶ レッスンを受ける場所（またはSkype）を選択し、「続く」をクリックしてください。
- ▶ 注意事項：
 - ▶ 「戻る」ボタンで変更をキャンセルできます。
 - ▶ 画面上左にある矢印ボタンをクリックすることでチケット予約画面に戻ります。



 チケットメニュー

チケットメニュー （1か月に1回を知らせる）
緊急事態宣言補講レッスンチケットは1か月に1回ご利用頂けます。

LDチケット(3月 緊急事態宣言の月1回補講)・グループ

チケットの数：1

利用するためにクリックしてください。

利用する


LDチケット(3月 緊急事態宣言の月1回補講)・プライベート



チケットの数：1

利用するためにクリックしてください。


利用する

プライベートレッスンのご予約


 チケット選択


 チケット
チケット番号：37AP001
有効期限：2020-06-30





 レッスン予約


1 言葉を選びください


☒ 英語 

☐ フランス語 



☐ 中国語 

☐ 韓国語 

☐ スペイン語 

☐ イタリア語 


☐ プログラミング

 続く  戻る

2 場所を選びください

3 スケジュール設定



 レッスン予約



1 言葉を選びください

2 場所を選びください

☒ 芦屋校

☐ 岡本校

☐ スカイプ

 続く  戻る

3 スケジュール設定

4 予約内容確認

プライベートレッスンのご予約

- ▶ 「レッスン選択」をクリックしてください
- ▶ 次にカレンダー上にて日時を選択することができます。（予約可能なレッスン日には青い丸が付いています。）
ご希望の日時をクリックください。
- ▶ 注意事項：満席の場合はレッスンを予約することができません。

←

レッスン予約

1

言葉を選びください

2

場所を選びください

3

スケジュール設定

選択 未設定

グループレッスンチケットの方は必ずレッスン選択をクリックしテキストを選んでください。

レッスン選択

レッスン内容についてのご要望

> 続く

✕ 戻る

4

予約内容確認

プライベートレッスンのご予約

- ▶ 受講するレッスンを選択し、「続く」をクリックしてください
- ▶ 受講内容をご確認の上、「予約」をクリックしてください。予約完了となります。

←

レッスン選択

←

June 2020

→

Sun	Mon	Tue	Wed	Thu	Fri	Sat
14	15	16	17	18	19	20

英語レッスン(芦屋校)
本:Any
開始:Jun 20, 2020 10:35 (40分)
予約1名可



←

レッスン予約

1

言葉を選びください

2

場所を選びください

3

スケジュール設定

選択

英語レッスン(芦屋校)
Jun 20, 2020 10:35 (40分)
プライベートレッスンの方はレッスン選択をクリックしスケジュールを予約して下さい。
レッスン選択
レッスン内容についてのご要望

→ 続く

戻る

4

予約内容確認



←

レッスン予約

1

言葉を選びください

2

場所を選びください

3

スケジュール設定

4

予約内容確認

言葉

英語

学校

芦屋校

選択

英語レッスン(芦屋校)
Jun 20, 2020 10:35 (40分)

内容のご要望

予約

戻る

予約確認メールの送付

- ▶ レッスンのご予約が完了したら、ご登録されたメールアドレスに予約確認メールが送信されます。確認メールが届かない場合は、当校までご連絡下さい。

山田太郎様

コムランゲージスクールのレッスン予約システムをご利用いただきまして誠に有難うございます。

2020年6月6日 13:50(土) のプログラミングレッスンのご予約が完了致しました。
レッスンの内容について当校スタッフよりご連絡させていただく場合がございます。

その他ご希望がございましたらご入力ください:

* 本メールは配信専用のためご返信いただきましても当校には届きません。